

TENDENCE 24 ORE



FONOASSORBENZA

81-08

D.LGS. 81
del 2008



CAM (su
richiesta)



1IM (su
richiesta)



LA PHOTO PEUT INCLURE OPTIONAL

DESCRIPTION

La chaise Tendence 24 heures, avec son design exclusif et breveté, a été conçue pour garantir des performances élevées et une résistance exceptionnelle, supportant un poids maximal de 150 kg pour une utilisation intensive continue, 24 heures sur 24. Cette version se distingue par son large siège avec une structure à double couche en hêtre, un mécanisme renforcé, une base en aluminium et des accoudoirs réglables 4D en aluminium et matériau plastique, offrant le plus haut niveau d'ergonomie et de confort. Chaque détail a été soigné pour assurer une expérience de siège supérieure, alliant fonctionnalités avancées et lignes harmonieuses qui la rendent parfaite pour les environnements opérationnels et semi-opérationnels. Pour un confort encore plus grand, la chaise peut être équipée d'un appui-tête rembourré ou en maille, s'adaptant aux besoins spécifiques de l'utilisateur. Avec sa combinaison de robustesse, de technologie et de style, la chaise Tendence représente une solution de mobilier haut de gamme, capable de satisfaire les exigences les plus strictes en matière de design, d'ergonomie et de résistance.

PLASTIQUES



Noir

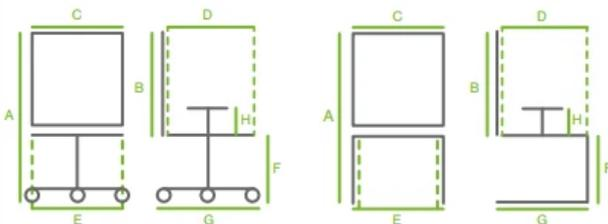
PESO ET GARANTIE

150
KG

5
ANS

En considération du poids recommandé par ITALIAN SEDIOLITI. Pour les conditions de garantie, veuillez consulter les conditions générales de vente au commencement du listing.

DIMENSIONS



	A	B	C	D	E	F	G	H
T24H RT SY PLUS	106/124	60	46	43	50	45/57	70	
T24H TS SY PLUS	106/124	60	46	43	50	45/57	70	



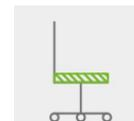
DOSSIER

Ergonomique breveté en polypropylène renforcé, réglable en hauteur avec un mécanisme Up&Down sur une lame en acier



SUPPORT LOMBAIRE

Réglable en hauteur avec la possibilité de modifier l'intensité en mode "hard" et "soft"



ASSISE (24H)

Extérieur en polypropylène, intérieur en contreplaqué de hêtre renforcé, épaisseur 20 mm. Revêtu de résine expansée haute densité (40 kg/m³), épaisseur 55 mm



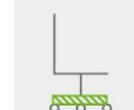
MECANISME (SY5 PLUS)

Synchrone à 5 blocages, réglage en fonction du poids de l'utilisateur et dispositif anti-retour. Esthétique améliorée



VERIN A GAZ

Vérin à gaz classe 4



BASE

Aluminium, diamètre 700 mm



ROUES

Auto-freinantes de type W pour tous les sols



Schienale RETE		
Sedile Cat. 1		
Schienale RETE		
Sedile Cat. 2		
Schienale RETE		
Sedile Cat. 3		
Schienale RETE		
Sedile Cat. 4		
Schienale RETE		
Sedile Pelle + Sk (solo nero)		
Schienale RETE		
Sedile Pelle + Pelle (tutti colori)		



Cat. 1		
Cat. 2		
Cat. 3		
Cat. 4		
Pelle + Sk (solo nero)		
Pelle + Pelle (tutti colori)		

OPTIONAL

ACCOUDOIRS



BR 3D ALU

Accoudoirs en aluminium réglables sur 3 dimensions. Coussin en PU



STAFFE

Supports pour élargissement des accoudoirs avec bouton de réglage

MÉCANISMES



MC TRASLA SY5 PLUS

Mécanisme synchronisé, 5 positions de verrouillage avec esthétique raffinée + traducteur de profondeur de l'assise

APPUI-TÊTE



APG RT

Appui-tête réglable en hauteur et inclinaison, recouvert de maille dans la couleur de votre choix



APG 5

Appui-tête fixe en polyuréthane lavable



APG TS

Appui-tête réglable en hauteur et inclinaison, revêtu

Cat. 1
Cat. 2
Cat. 3
Cat. 4
Pelle

CERTIFICATIONS



KIT PER 1IM (RT)

Dossier : maille ignifuge
Assise : tissu et résine ignifuges (Berlin, Aurea Mood)



KIT PER 1IM (TS)

Dossier/assise : tissu et résine ignifuges (Berlin, Aurea Mood)



KIT PER 1IM

Dossier : tissu ou maille ignifuge
Assise : tissu et résine ignifuges (Alba, Bonday, King, Mini&Melange, Inca).
Veuillez contacter l'un de nos commerciaux